EcoScreen Manual

en quelques mots...

L'EcoScreen Manual constitue la solution la plus économique.
Fabriqué aux USA, il allie prix et qualité.
Idéal pour les budgets les plus courts !
Son kit de suspension pour faux plafonds est le moyen sûr et économique d'intégrer l'EcoScreen Manual à un faux plafond.

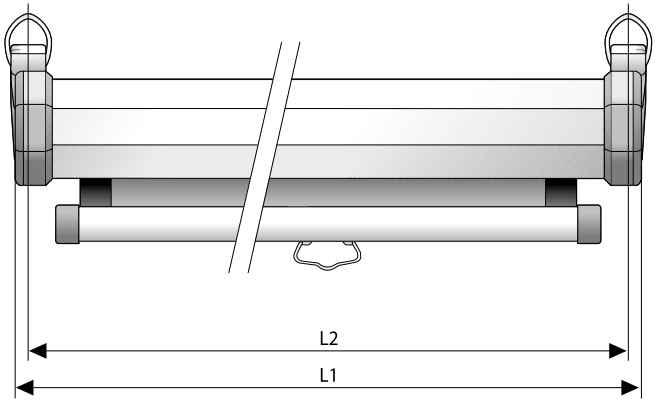

L1 : Taille Image + 9cm

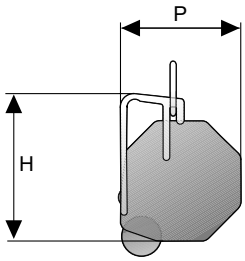

Base Image < = 178cm : P = 7cm / H = 8,6cm
Base Image > = 196cm : P = 7cm / H = 9,2cm

Bases et formats d'image standards disponibles...

Dimensions de l'image en cm

4:3	16:9	16:10	1:1
-	-	-	127x127
-	-	-	152x152
-	-	-	178x178
-	-	-	196x145
-	-	-	203x152
-	-	-	234x175

un peu de technique...

Toile : Fibre de verre Classique
Bords noirs :
<178cm : Non
>178cm : Oui
Tube enrouleur :
<178cm : Ø 35mm
>178cm : Ø 47mm
Mécanisme d'enroulement pas à pas
BlackDrop : Non
Barre de lest : triangulaire, escamotée
Origine : U.S.A.

EcoScreen Manual : Comptez 86€ht pour une version 178cm de base

Accessoires de fixation et de commande...

Accroche pour faux plafonds

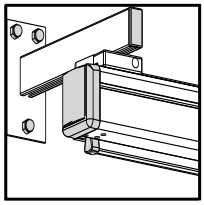

Pattes d'écartement mural (10 / 30 / 75cm)

Tringle (Longueur 125cm)

le saviez-vous ?

Kit d'accroche pour Faux-Plafonds

Le kit de suspention pour faux-plafonds vous permet d'accrocher les écrans EcoScreen Manual sur pratiquement n'importe quels faux-plafonds en dalles. Il vous suffit de vérouiller l'attache sur l'épaisseur d'une suspente (Deux accroches nécessaires pour un écran).

Focus sur...

Les toiles Fibre de Verre Epaisse

Le procédé de fabrication de la toile fibre de verre épaisse est identique à celui de la toile fibre de verre Classique. Seule l'épaisseur est modifiée. Ce type de toile est 2 à 3 fois plus épais qu'une toile Classique (de 0,7 à 1mm d'épaisseur). Les toiles de qualité épaisse sont exclusivement utilisées sur des écrans de projection électriques.
Elles offrent une planéité exceptionnelle et durable. Simda est seule à pouvoir vous proposer une gamme complète d'écrans de projection à toile épaisse de 160 à 900 cm de base.